



Photobook 1010 使用流程

留住動人時刻

背景 / 理念

- e-print 網上印刷公司旗下的品牌
- 以其優越品質、貼心製作及服務為宗旨
- PHOTOBOK 1010 軟件目的是讓您輕易快捷製作您的個人相冊
- 網上交易系統，節省更多時間
- 2 - 7 工作天即可取貨
- 全港 14 間門市，方便領取



PHOTOBOK1010

www.photobook1010.com

產品



- 無縫精裝相冊
- 精裝相冊
- 鐵圈相冊



- 個人掛曆
- 座枱月曆



PHOTOBOOK1010

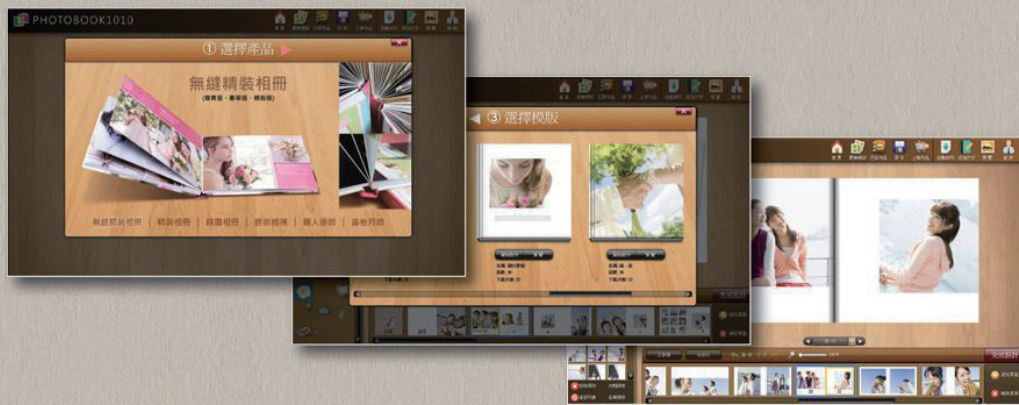
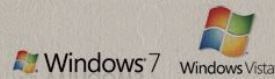
www.photobook1010.com

下載流程

- 登入 www.photobook1010.com
- 按下 Download
- 下載 Photobook1010 編輯軟件



Get Started. 新登場！Photobook1010 (version 2.0) 軟件正式啟用！



PHOTOBOK1010 (Version 2.0) 是e-print製作的相冊編輯軟件，供客戶免費下載、設計、製作自己的相冊、月曆等產品。
軟件的使用過程簡單，只需下載及安裝PHOTOBOK1010 軟件，按指示將圖片「拖拉」至相冊款式中的合適位置，加入文字及預設的圖案、效果後，幾分鐘內便可完成一本相冊。

簡易製作流程



1. 選擇產品



2. 選擇尺寸



3. 選擇模板



4. 加入相片 - 開始製作

特點 1 - 自動排版

- 自動排版
- 相片可順序在排列在已選定設計的模板內
- 節省時間



特點 2 - 出血位提示

- 出血位提示
- 模板設有紅白色線條提示
- 可避免因相片擺放貼近裁切邊緣時，裁切相片內容



特點 3 - 預設模板

- 已選定預設模板插圖可更改 / 刪除 / 放大縮小 / 插入自己喜愛圖案
- 相框可放大縮小 / 旋轉 / 轉位置



特點 4 - 預設模板

- 可選擇背景 / 插圖 / 佈局，更可添加自己插圖



特點 5 - 添加文字

- 隨意添加貼心文字



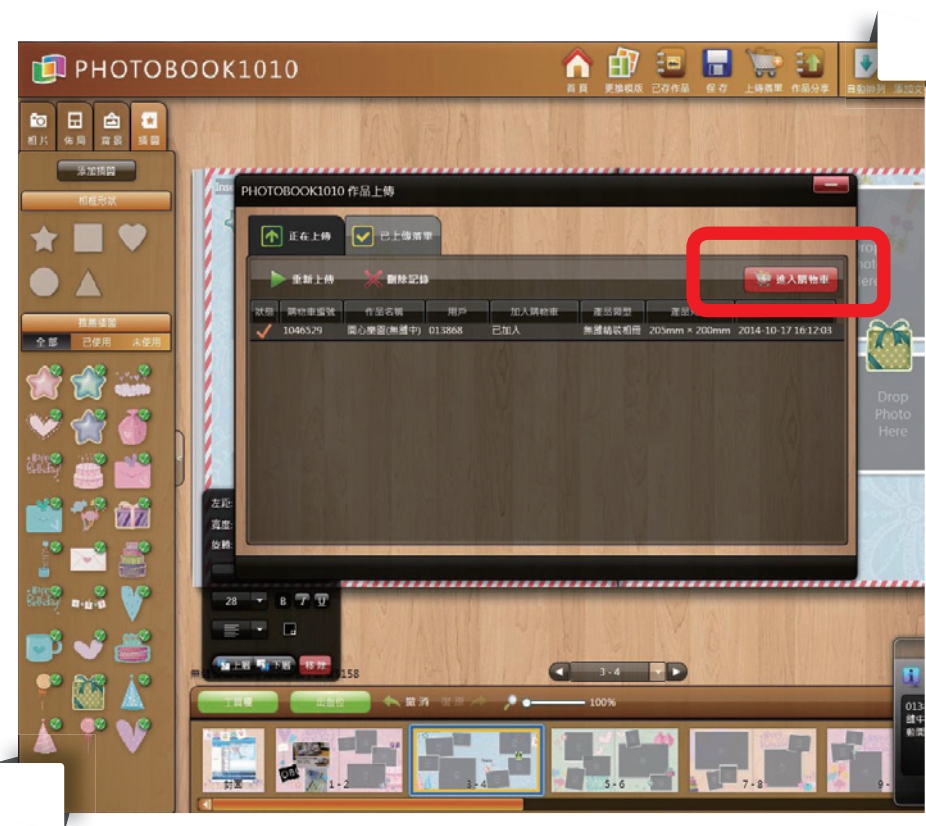
完成設計 / 製作

- 可選保存，待之後繼續製作
- 可選上傳落單，直接付款



上傳落單 - 步驟 1

- 可選登入系統上傳落單，直接付款
- 如未曾申請戶口，可按 **新用戶登記**
- 登入後，可將已製作好並完成上傳的 Photobook 檔案放入購物車



上傳落單 - 步驟 2

確認產品

- 選擇需要落單 Photobook1010 的相簿裝訂方式 / 數量
- 裝訂方式：無縫精裝相冊 / 精裝相冊 / 鐵圈相冊 / 個人掛曆 / 座檯月曆 (豪華版 / 優雅版)

e-print 自助平臺 Ver2.0

您好! 歡迎 [e-print.com.hk] 登入!

提醒: 為避免延誤貨期, 請及時處理如下訂單

等待下單的購物清單: 1
等待重新上傳檔案訂單: 1
等待付款訂單: 4
等待取貨訂單: 3

PHOTOBOOK修改

訂購清單編號: 1046529

相簿名稱: 開心樂園(無縫中) 尺寸(橫x高): 210mmx210mm

裝訂方式: 無縫精裝(尊貴版) 數量: 1

備註: 封面: 光粉紙+灰板紙+單面啞膠 內頁: 光面相紙(30頁) 裝訂: 無縫精裝 取貨: 總店7天 / 分店8天 加頁: 無加頁 尺寸: 210mm(W) x 210mm(H) 價格: \$328

價格: 328.0

確認 返回

熱門產品

- 過膠咭片
- 數碼花紋咭片
- UV咭
- 騎馬訂書本
- 膠裝書
- 線膠裝書
- 宣傳單張

聯絡我們

電話: (852) 2344 6668
傳真: (852) 2344 6618
電郵: sales@e-print.com.hk

在線客服
e-print

上傳落單 - 步驟 3

- 選擇訂購清單
- 注解：在我的訂購清單版面中，在訂購項目的右方按下

我的訂購清單

訂購清單編號	產品名稱	印刷數量	印刷款數	產品尺寸	總金額(HK\$)	添加時間	修改	刪除	全選
+ 0439451	PHOTOBOOK	1本	1款	205mmx200mm	188.0	2012-07-31 12:57	修改 預覽	刪除	<input checked="" type="checkbox"/>
+ 0437309	過膠咭片	100張	1款	54mmx90mm	40.0	2012-07-27 12:14	修改	刪除	<input type="checkbox"/>
+ 0437300	過膠咭片	100張	1款	54mmx90mm	40.0	2012-07-27 12:09	修改	刪除	<input type="checkbox"/>

第1頁 共1頁 每頁12條 共3條

[繼續購物](#) [下一步](#)

熱門產品

- 過膠咭片
- 數碼花紋咭片
- UV咭
- 騎馬釘書本
- 膠裝書
- 線膠裝書
- 宣傳單張

聯絡我們

(852) 2344 6668
(852) 2344 6618

上傳落單 - 步驟 4

- 完成設計、上傳落單時選擇使用優惠券編碼（如適用）

The screenshot shows the 'e-print 自助平臺 Ver2.0' website. The top navigation bar includes links for '首頁', '我要落單', '我要報價', '上傳文件', '立即付款', and '訂購須知'. A user is logged in as '您好!歡迎 [034230] 登入!'. A sidebar on the left contains various service links like '我的訂購清單', '我的報價單', '我的訂單', '我的帳戶', '我的交易記錄', '我的文件', '線上確認稿件', '問題稿件', '提供建議', and '幫助中心'. Below these are '熱門產品' (Popular Products) and '聯絡我們' (Contact Us) information.

The main content area is titled '訂單優惠確認' (Order Discount Confirmation). A pop-up window titled '請選擇對應的優惠' (Please select the corresponding discount) is displayed. It contains the following text:

photobook特選客戶優惠計劃
優惠編碼有效期為2012年4月26日至2012年12月31日
訂單內必須包含photobook1010任何產品
訂單金額至少為 \$188
若訂單內包含非photobook1010產品，\$188只會用作扣減photobook1010之產品
優惠編碼只能使用一次，並不能兌換現金
優惠編碼不能轉讓
e-print擁有關於優惠編碼使用的最終決定權

Below the text is a text input field labeled '優惠券號' (Discount Code) and two buttons: '確認' (Confirm) and '跳過' (Skip).

使用優惠券明細

- 客人在軟件完成製作後，於自助平台內選擇「使用優惠券」再輸入優惠編碼，系統會自動辨認折扣



PHOTOBOOK1010

www.photobook1010.com

其他要點

- 每個優惠編碼只能購買 1 個單位的產品（例如：1 本相冊，1 個月曆）等
- 此券並不享有送貨、加頁、及一切加工服務
- 取貨時必須把優惠券交門市店員（若客人忘記攜帶，門市主管有酌情權決定是否接受）
- Photobook1010 暫未適用於 Mac 機



PHOTOBOOK1010

www.photobook1010.com